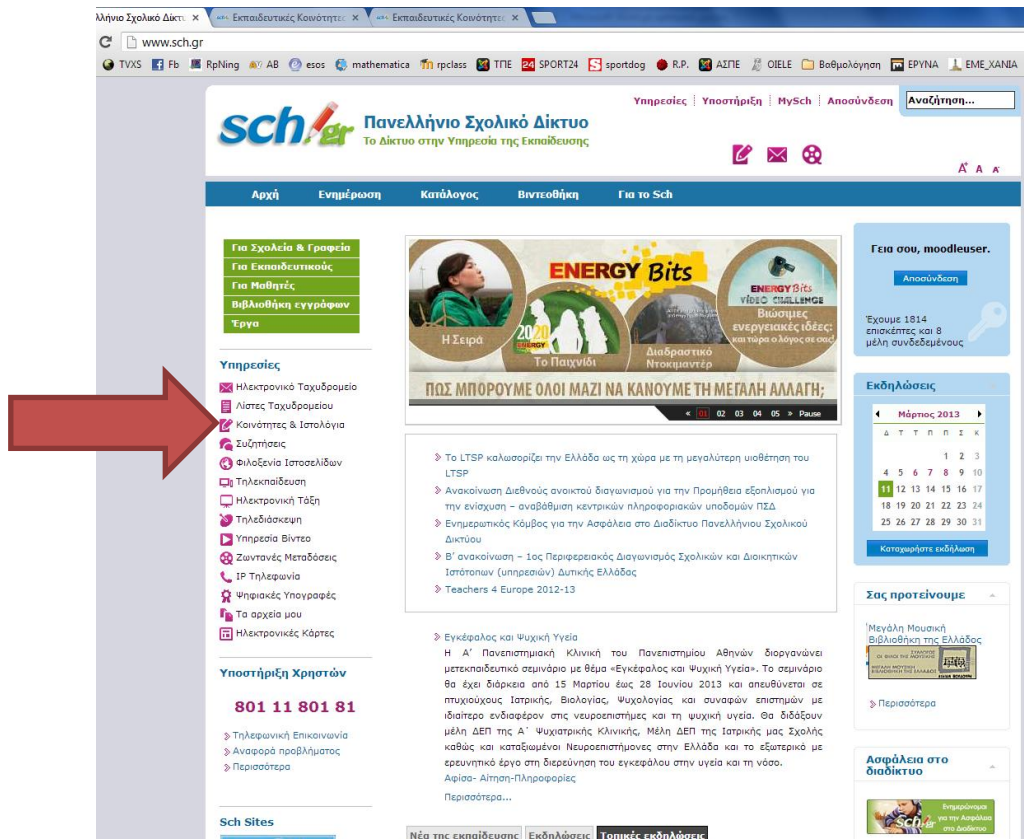


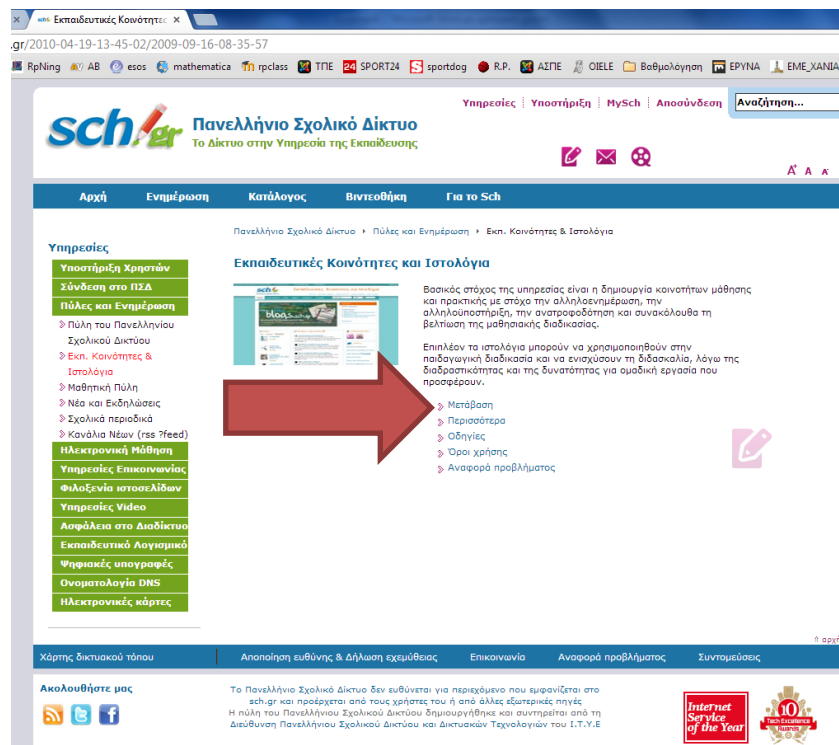
## ΓΝΩΡΙΜΙΑ ΜΕ ΤΙΣ ΥΠΗΡΕΣΙΕΣ ΤΟΥ ΠΑΝΕΛΛΗΝΙΟΥ ΣΧΟΛΙΚΟΥ ΔΙΚΤΥΟΥ

Ξεκινώντας την περιήγηση μας στις υπηρεσίες του ΠΣΔ θα ασχοληθούμε με τα ιστολόγια και τις ιστοσελίδες. Ανοίγουμε με τον φυλλομετρητή μας τη σελίδα <http://www.sch.gr> και από την αριστερή στήλη «Υπηρεσίες» επιλέγουμε τον τρίτο σύνδεσμο «Κοινότητες και ιστολόγια».



The screenshot shows the homepage of the Panellinio Scholico Diktyo (sch.gr). On the left, under the 'Υπηρεσίες' (Services) section, there is a link for 'Κοινότητες & Ιστολόγια' (Communities & Blogs). A large red arrow points from this link to the corresponding section in the main content area, which is titled 'Εκπαιδευτικές Κοινότητες και Ιστολόγια' (Educational Communities and Blogs). This section contains a list of links for various educational communities and blogs, including 'Εκπαιδευτική Κοινότητα', 'Εκπαιδευτική Κοινότητα', and 'Εκπαιδευτική Κοινότητα'.

Στην επόμενη σελίδα που εμφανίζεται επιλέγουμε από το κεντρικό πλαίσιο το «Μετάβαση»:

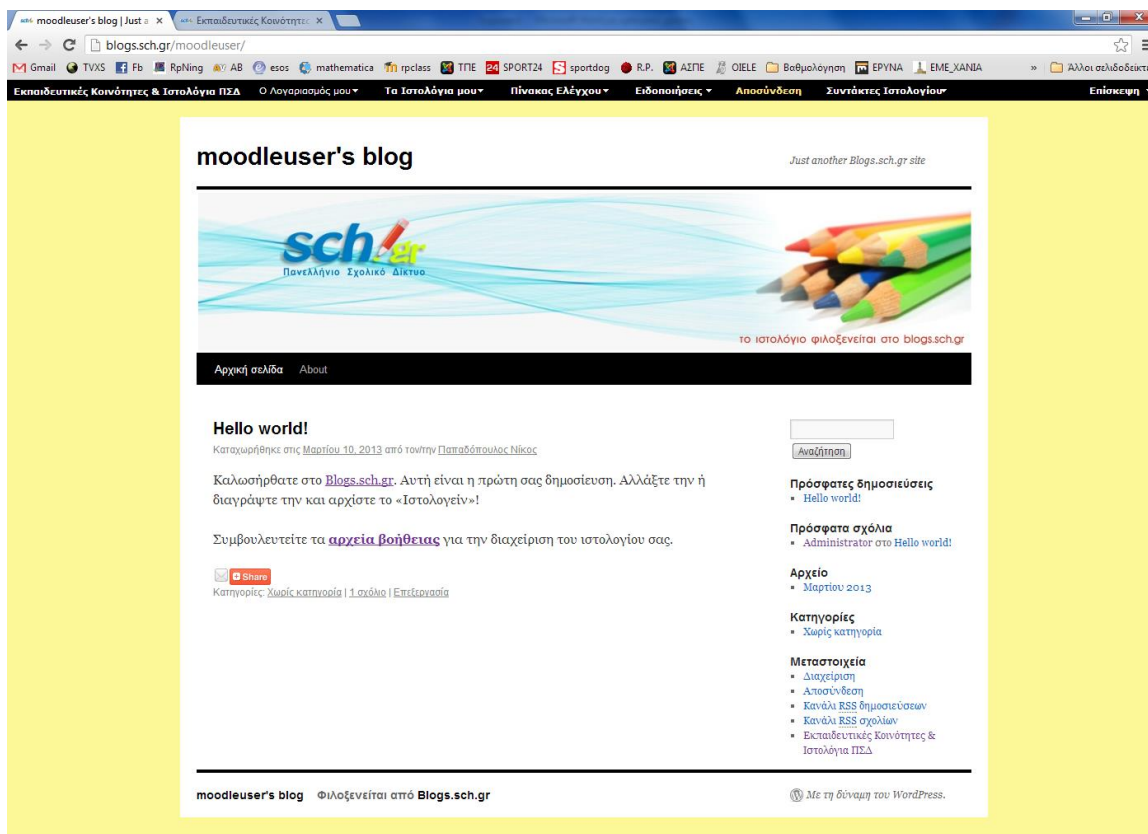


The screenshot shows the 'Εκπαιδευτικές Κοινότητες και Ιστολόγια' (Educational Communities and Blogs) section of the sch.gr website. In the main content area, there is a link for 'Μετάβαση' (Go). A large red arrow points from this link to the 'Μετάβαση' link in the left sidebar menu, which is part of the 'Υπηρεσίες' (Services) section.

The screenshot shows the homepage of the sch.gr website. At the top, there is a navigation bar with various links and a search bar. Below this, the main header features the sch.gr logo and the title 'Εκπαιδευτικές Κοινότητες και Ιστολόγια'. A secondary navigation bar contains links like 'Επικές', 'Προτάσεις χρήσης', etc. The main content area is divided into several sections. On the left, there is a large image of a book cover with the title 'Βοήθεια & Εγχειρίδια χρήσης'. To the right of this image is a login form titled 'Σύνδεση με τα στοιχεία που διαθέτετε στο ΠΣΑ'. The form includes fields for 'Όνομα χρήστη:' and 'Κωδικός πρόσβασης:', a checkbox for 'Απομνημόνευση', and a 'Σύνδεση' button. Below the login form, there is a green box with a lightbulb icon and text about a consultation meeting. Further down, there are three columns of content: 'Ομάδες' (Groups) with links to 'Νέα', 'Ενεργά', and 'Δημοφιλή'; 'Πρόσφατες δημοσιεύσεις' (Recent publications) with links to 'Ασκήσεις από Ημερολόγια σε δραστηριότητα στο LAMS' and 'Μικανό Curie'; and 'Εκδηλώσεις ομάδων' (Group events) with links to 'Όμιλος Μαθηματικών και Λογιστικής' and 'Όμιλος Μαθηματικών και Λογιστικής'.

[illegible]

(στο πλαίσιο που είχαμε καταχωρήσει τα στοιχεία μας) το ονοματεπώνυμο μας καθώς και ένας σύνδεσμος προς το δικό μας ιστολόγιο (για κάθε εγγεγραμμένο χρήστη του ΠΣΔ δημιουργείται ένα ιστολόγιο με αρχικές ρυθμίσεις). Κάνοντας κλικ στον σύνδεσμο κάτω από τη φράση «**Τα ιστολόγια μου**» μπορούμε να δούμε το ιστολόγιο μας, στην αρχική του μορφή:



Κρατήστε τον σύνδεσμο του ατομικού σας ιστολογίου (είναι της μορφής [blogs.sch.gr/username/](http://blogs.sch.gr/username/)). Αφήνουμε τα ιστολόγια και επιστρέφουμε στην αρχική σελίδα του ΠΣΔ, την <http://www.sch.gr>.





Από το μενού «Κατάλογος» επιλέγουμε «Εκπαιδευτικοί» και τότε εμφανίζεται η παρακάτω σελίδα:

The screenshot shows the website 'sch.gr' with the title 'Πανελλήνιο Σχολικό Δίκτυο'. The main navigation bar includes 'Αρχή', 'Ενημέρωση', 'Κατάλογος', 'Βιντεοθήκη', and 'Για το Sch'. The 'Κατάλογος' section is active, showing 'Δικτυακοί τόποι εκπαιδευτικών'. A search bar is present with the text 'Αναζήτηση με βάση το όνοματεπώνυμο του εκπαιδευτικού:'. Below the search bar, there are tabs for 'Ναύος', 'Ειδικότητα', 'Θεματικός κατάλογος', and 'Κατάσταση'. A table lists various regions and their corresponding educational institutions. To the right of the table is a map of Greece. The left sidebar contains links to 'Δικτυακοί τόποι', 'Νέοι ιστότοποι', 'Τυχαιοί ιστότοποι', and 'Στατιστικά'.

Ναύος	Ειδικότητα	Θεματικός κατάλογος	Κατάσταση
Αττική	Καβάλας	Πρέβεζας	
Αργολίδας	Ηλείας	Κορινθίας	Ρεθύμνου
Αρκαδίας	Ημαθίας	Κυκλάδων	Ροδόπης
Αιολίας	Ηρακλείου	Λακωνίας	Σάμου
Αιολίας	Θεσσαλονίκης	Λαρίσης	Σερρών
Βοιωτίας	Θεσσαλονίκης	Λαοβίου	Τρικάλων
Γρεβενών	Ιωαννίνων	Λαοβίου	Φλώρινας
Δράμας	Καβάλας	Λευκάδας	Φωκίδας
Δωδεκανήσου	Καρδίτσας	Μαγνησίας	Χαλκιδικής
Εβρου	Καστοριάς	Μεσσηνίας	Χανίων
Εύβοιας	Κέρκυρας	Εννής	Χίου
Ευρυτανίας	Κέρκυρας	Πέλλας	
	Κιλίκης	Πιερίας	

Μπορείτε να επιλέξετε ειδικότητα «**Μαθηματικοί**» κι έτσι να περιηγηθείτε σε ιστοσελίδες συναδέλφων αντλώντας ιδέες για την αξιοποίηση και αυτού του εργαλείου.

Κατ' αναλογία με τα ιστολόγια, και στις ιστοσελίδες υπάρχουν αρχικές ρυθμίσεις για κάθε νέο χρήστη του ΠΣΔ χωρίς όμως αρχικό περιεχόμενο, οπότε δεν είναι επισκέψιμες. Θα ασχοληθούμε με αυτές σε επόμενες εργασίες.

Για να ολοκληρώσετε την εργασία 1Α γράψτε στην υποβολή τη διεύθυνση του ιστολογίου σας στο ΠΣΔ.